

El mercado laboral porteño y su relación con el Gran Buenos Aires. 4to. trimestre 2013



Informe de resultados **735** 

Julio de 2014

“2014 - Año de las letras argentinas”

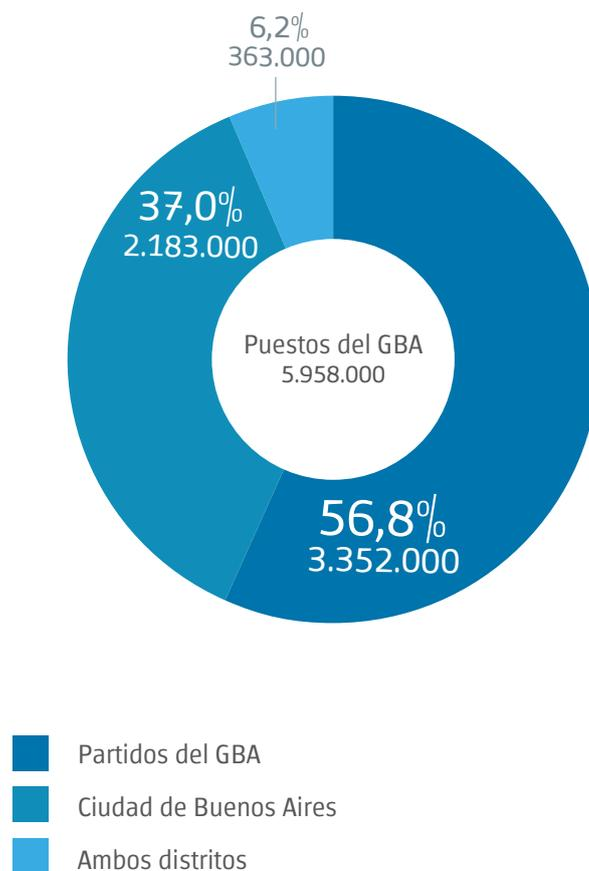
El mercado laboral porteño y su relación con el Gran Buenos Aires. 4to. trimestre 2013

Resumen

- ▶ En la región del Gran Buenos Aires existen alrededor de **5.958.000** puestos de trabajo, **3.352.000** pertenecen a personas que se desempeñan solamente en los 24 partidos que integran el GBA. De estos últimos, **198.000** puestos están ocupados por residentes de la Ciudad.
- ▶ La Ciudad de Buenos Aires tiene **2.546.000** puestos de trabajo, lo que implica **21.000** ocupados más que un año atrás (0,8%). El **49,6%** de estos puestos está ocupado por residentes de los Partidos del Gran Buenos Aires (PGBA).
- ▶ El **63%** de los residentes de los PGBA que trabajan en la Ciudad de Buenos Aires son varones.
- ▶ En los puestos de la Ciudad de Buenos Aires, los jóvenes y la franja etaria de adultos hasta 49 años residentes en los Partidos del GBA superan a los ocupados porteños.
- ▶ En la construcción y el servicio doméstico en la Ciudad de Buenos Aires, el **80%** y el **62%** de los ocupados, respectivamente, provienen de los PGBA. Las ramas Actividades profesionales, científicas, técnicas y servicios inmobiliarios reúnen a la mayor proporción de porteños (66%).
- ▶ La mayor parte de los residentes de los PGBA que trabajan en la Ciudad de Buenos Aires son asalariados (85%).
- ▶ Tanto los porteños como los residentes en los PGBA que trabajan en la Ciudad se desempeñan, en su mayoría, en pequeñas empresas de hasta 10 empleados.
- ▶ Casi el **25%** de los residentes de PGBA que trabajan en la Ciudad de Buenos Aires lo hacen en condición de informalidad y no tienen beneficios sociales.
- ▶ El ingreso promedio de los ocupados de la Ciudad de Buenos Aires es \$5.955. Los porteños reciben remuneraciones más altas que esa media (\$6.621), mientras que los residentes de los Partidos del GBA obtienen un **11%** menos, trabajando una hora semanal más.

Puestos de trabajo en el Gran Buenos Aires

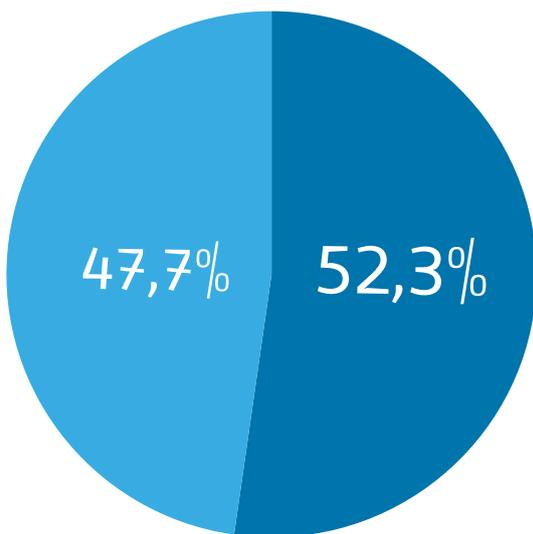
- ▶ En la región del Gran Buenos Aires se registran 5.958.000 puestos de trabajo, de los cuales 2.183.000 corresponden a personas que trabajan exclusivamente en la Ciudad de Buenos Aires y 3.352.000 pertenecen a ocupados que se desempeñan solamente en los 24 partidos que integran el GBA. Además, 363.000 declaran trabajar en ambos distritos.
- ▶ Esto implica que en total, la Ciudad de Buenos Aires tiene 2.546.000 puestos de trabajo, 21.000 ocupados más que un año atrás (0,8%).



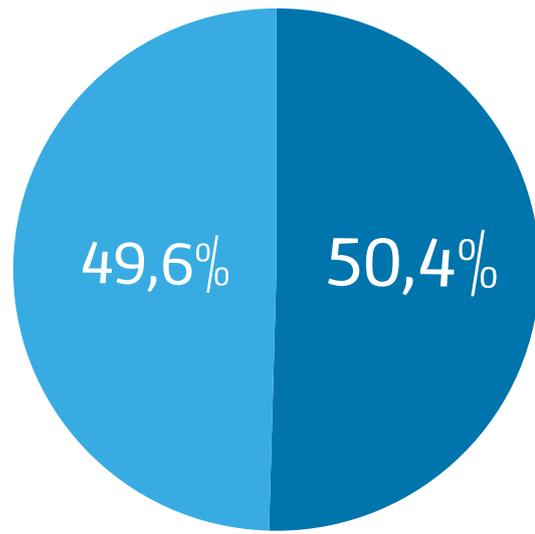
Fuente: CEDEM, Dirección General de Estadística y Censos (Ministerio de Hacienda GCBA), sobre la base de datos del INDEC. Encuesta Permanente de Hogares.

Ocupados en la Ciudad de Buenos Aires por lugar de residencia

- ▶ El 49,6% de los puestos de la Ciudad de Buenos Aires está ocupado por residentes de los partidos del Gran Buenos Aires, casi 2 puntos porcentuales más que el año anterior.



4to. trimestre 2012



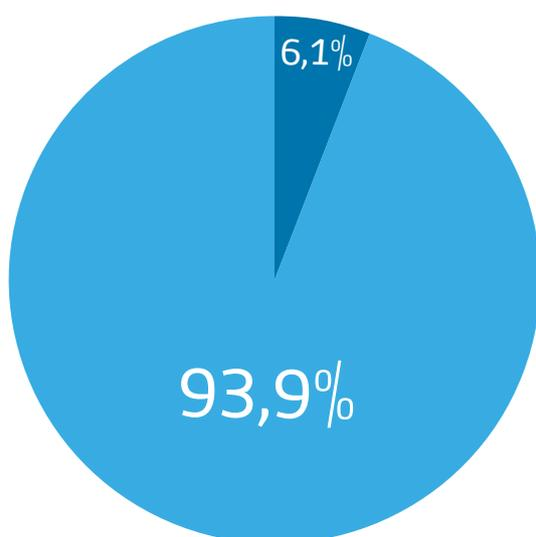
4to. trimestre 2013

- Residentes en la CABA
- Residentes en los PGBA

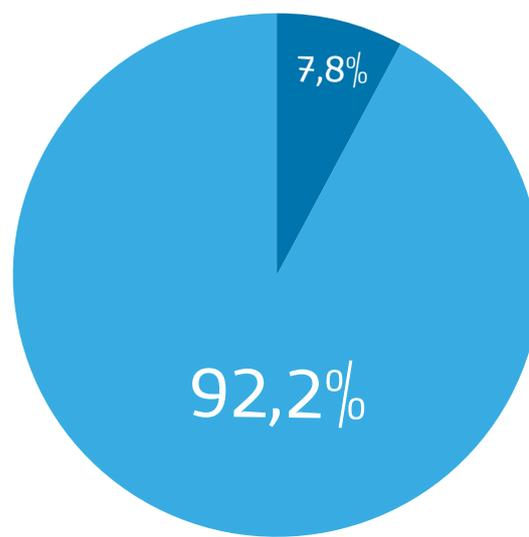
Fuente: CEDEM, Dirección General de Estadística y Censos (Ministerio de Hacienda GCBA), sobre la base de datos del INDEC. Encuesta Permanente de Hogares.

Ocupados en los Partidos del Gran Buenos Aires por lugar de residencia

- ▶ En los PGBA 198.000 puestos están ocupados por porteños: 1,7 puntos porcentuales más que en el 2012.



4to. trimestre 2012



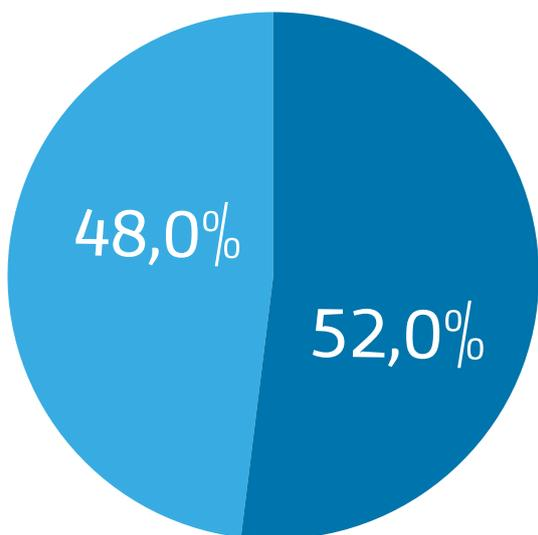
4to. trimestre 2013

- Residentes en la CABA
- Residentes en los PGBA

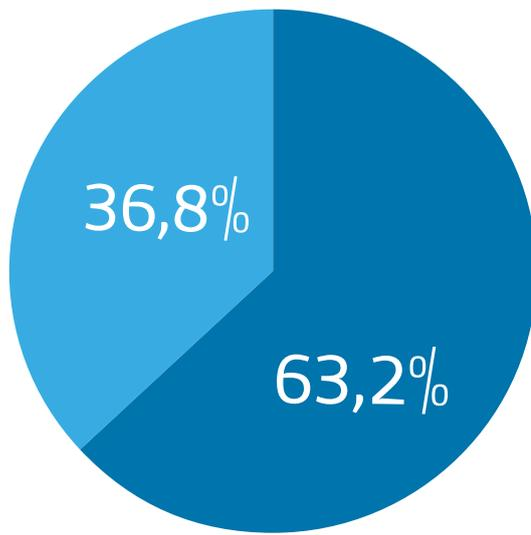
Fuente: CEDEM, Dirección General de Estadística y Censos (Ministerio de Hacienda GCBA), sobre la base de datos del INDEC. Encuesta Permanente de Hogares.

Ocupados en la Ciudad de Buenos Aires por lugar de residencia y sexo

- ▶ Mientras que la distribución por sexo de los porteños ocupados es homogénea, en los que provienen de los PGBA es más alto el porcentaje de varones.



Residentes en la CABA



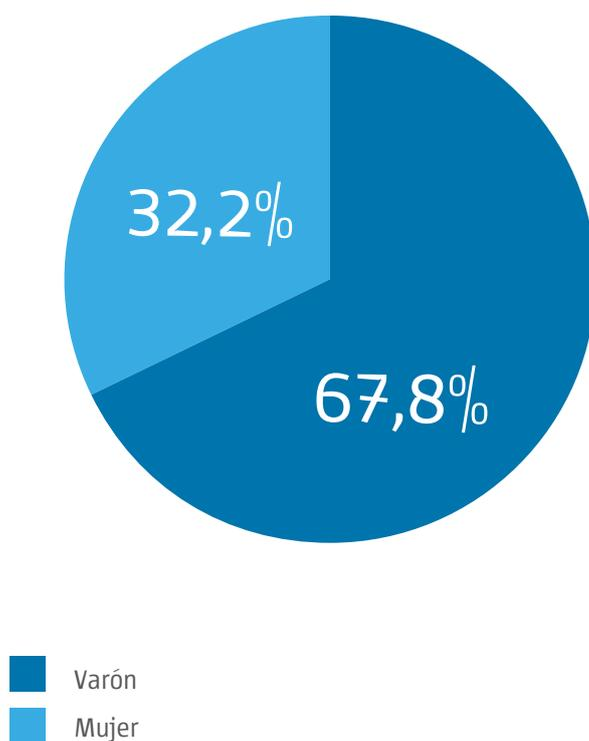
Residentes en los Partidos del GBA



Fuente: CEDEM, Dirección General de Estadística y Censos (Ministerio de Hacienda GCBA), sobre la base de datos del INDEC. Encuesta Permanente de Hogares.

Residentes porteños ocupados en los Partidos del Gran Buenos Aires por sexo

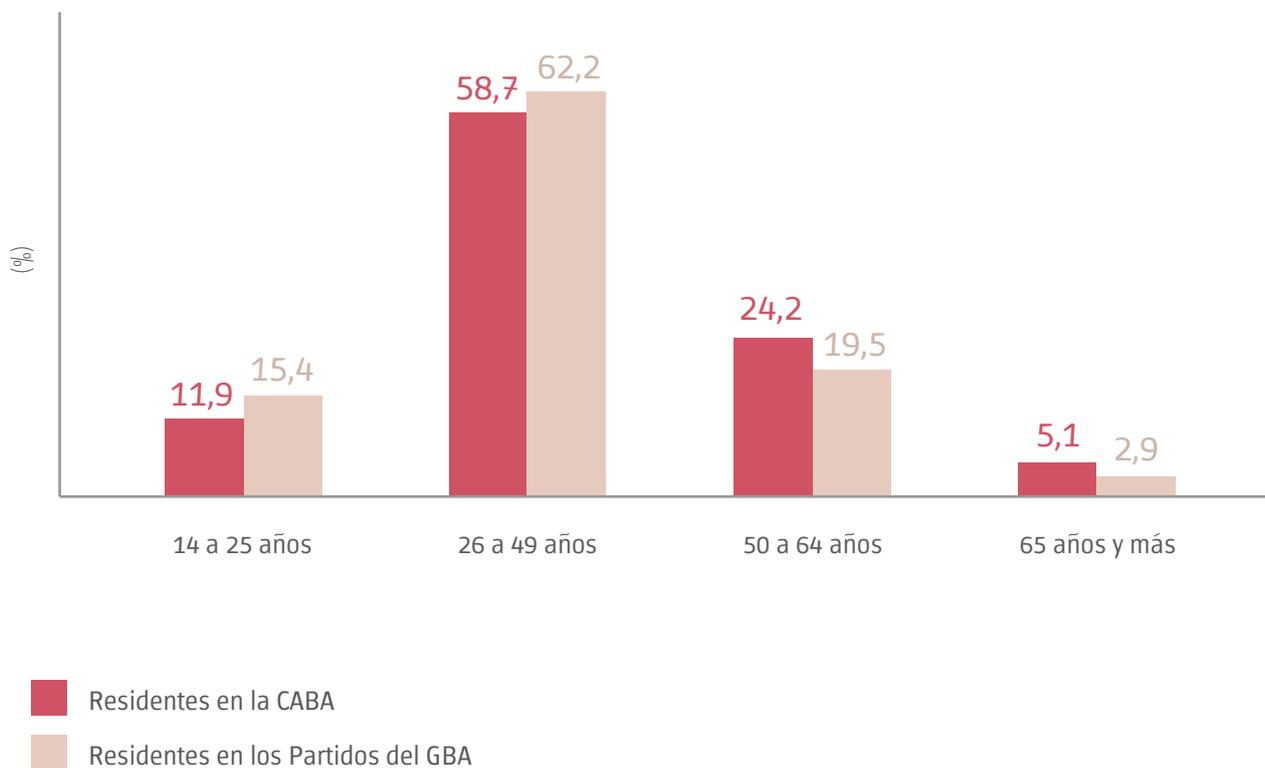
- ▶ La mayor parte de lo porteños que trabajan en los PGBA son varones.



Fuente: CEDEM, Dirección General de Estadística y Censos (Ministerio de Hacienda GCBA), sobre la base de datos del INDEC. Encuesta Permanente de Hogares.

Ocupados en la Ciudad de Buenos Aires por lugar de residencia según tramo de edad

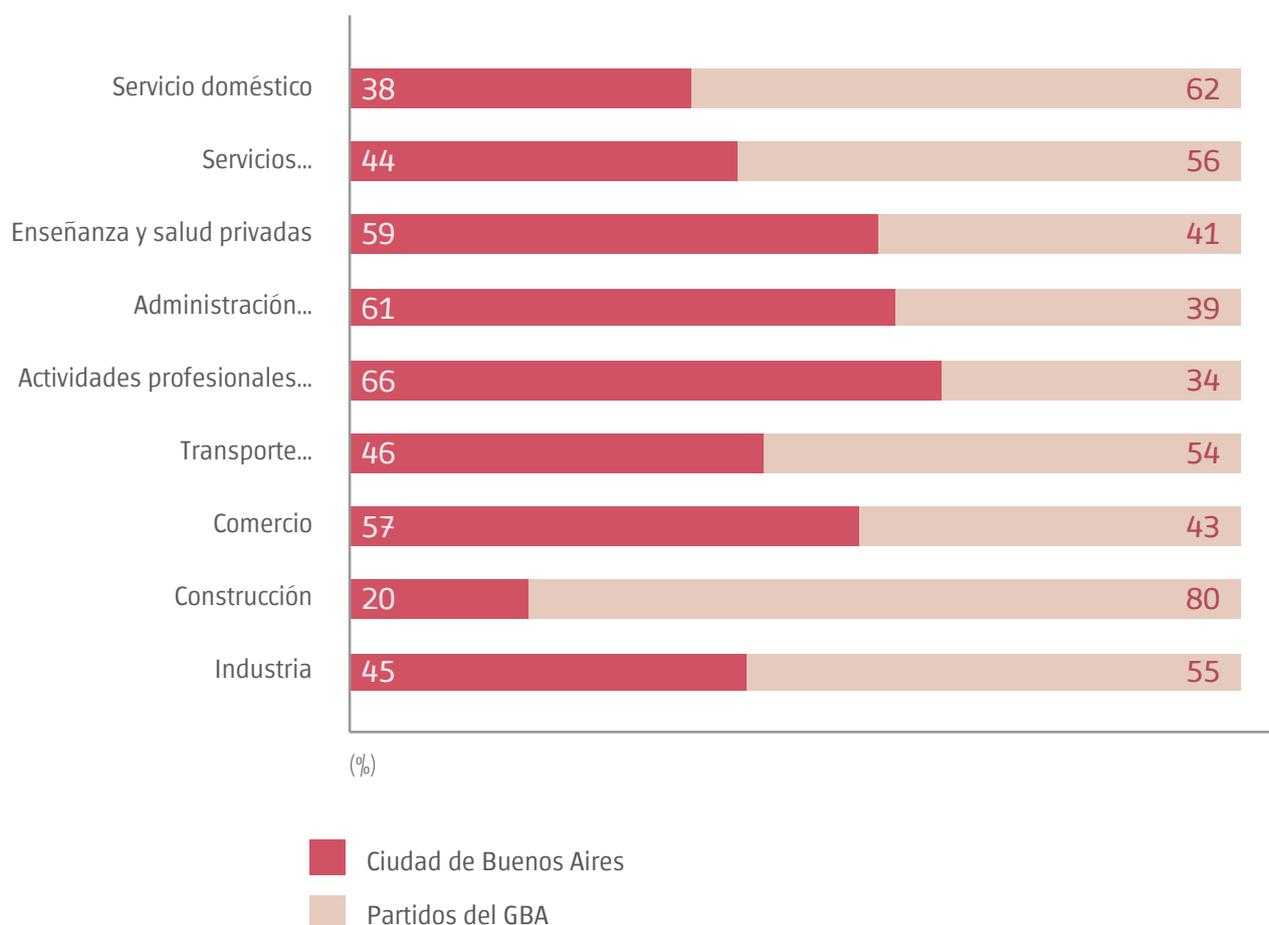
- ▶ En los puestos de la Ciudad de Buenos Aires ocupados por jóvenes y adultos hasta 49 años tienen mayor incidencia los residentes en los PGBA. En los tramos de 50 años en adelante la relación se invierte.



Fuente: CEDEM, Dirección General de Estadística y Censos (Ministerio de Hacienda GCBA), sobre la base de datos del INDEC. Encuesta Permanente de Hogares.

Ocupados en la Ciudad de Buenos Aires por lugar de residencia según rama de actividad

- ▶ En la actividad de construcción de la Ciudad de Buenos Aires el 80% de los ocupados proviene de los PGBA. En el servicio doméstico el porcentaje también es alto: 62%.
- ▶ Las actividades profesionales, científicas, técnicas y servicios inmobiliarios en la Ciudad son las que emplean a la mayor proporción de porteños.

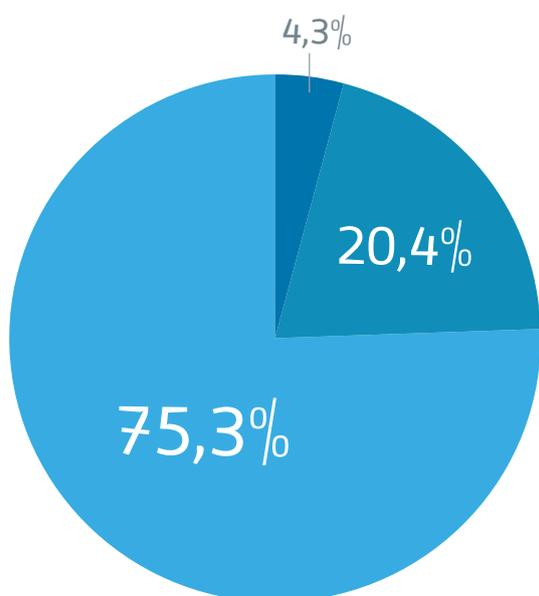


Nota: Para ampliar sobre las ramas de actividad económica, ver ficha técnica.

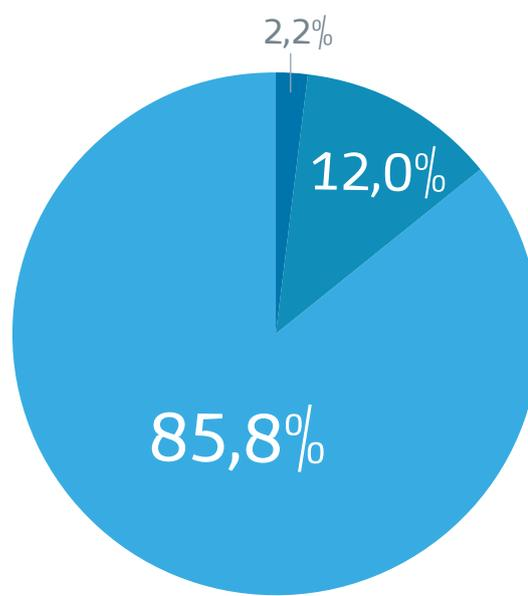
Fuente: CEDEM, Dirección General de Estadística y Censos (Ministerio de Hacienda GCBA), sobre la base de datos del INDEC. Encuesta Permanente de Hogares.

Ocupados en la Ciudad de Buenos Aires por lugar de residencia según categoría ocupacional

- ▶ La mayor parte de los residentes de los PGBA que trabajan en la Ciudad de Buenos Aires son asalariados.
- ▶ Entre los residentes en la Ciudad se destacan los cuentapropistas, que ocupan el 20% de los puestos entre los porteños.



Residentes en la CABA



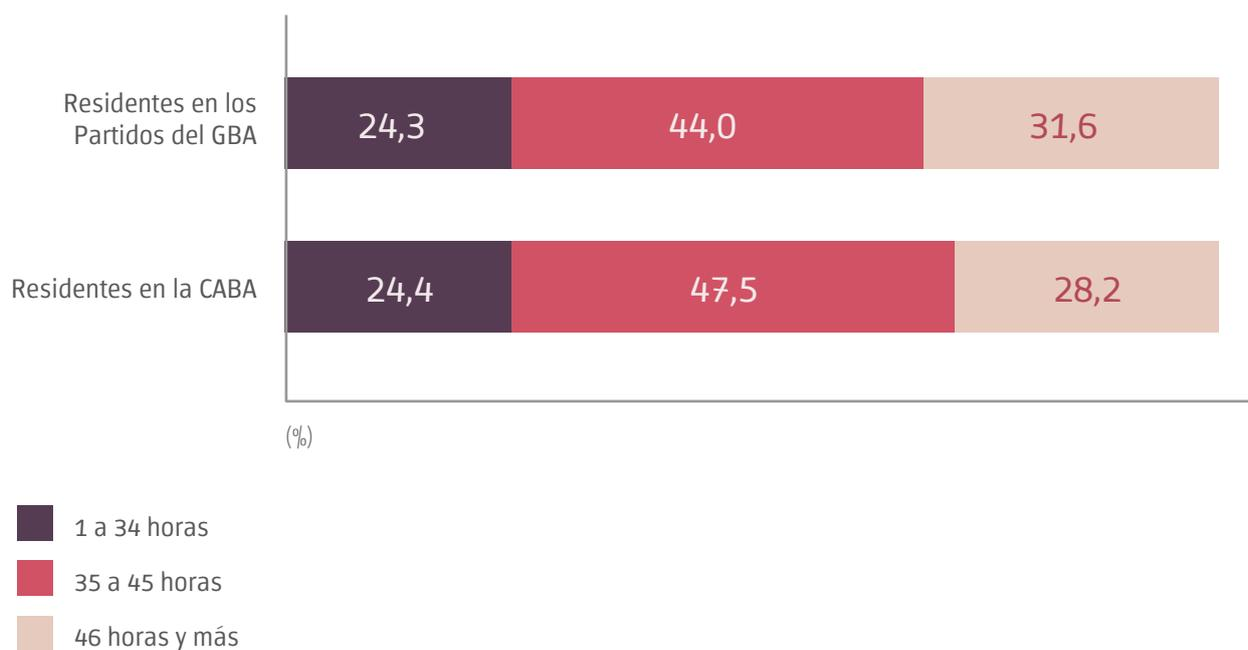
Residentes en los Partidos del GBA



Fuente: CEDEM, Dirección General de Estadística y Censos (Ministerio de Hacienda GCBA), sobre la base de datos del INDEC. Encuesta Permanente de Hogares.

Ocupados en la Ciudad de Buenos Aires por lugar de residencia según horas semanales trabajadas

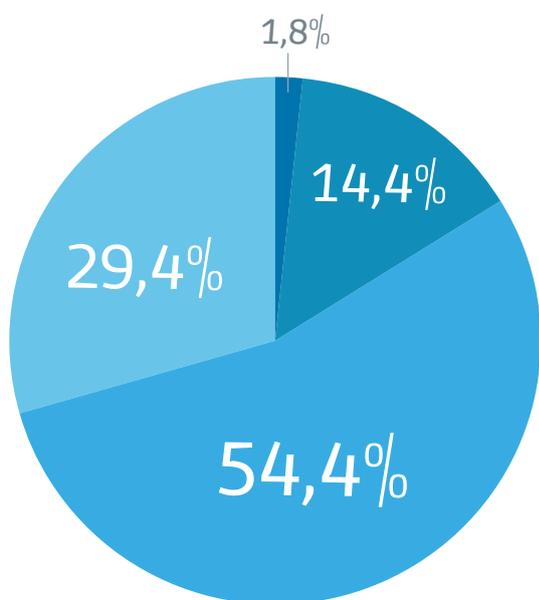
- ▶ Los ocupados de la Ciudad de Buenos Aires que residen en los PGBA trabajan más horas semanales que los porteños, registrándose entre ellos mayor cantidad de casos de sobreocupación (más de 45 horas semanales).



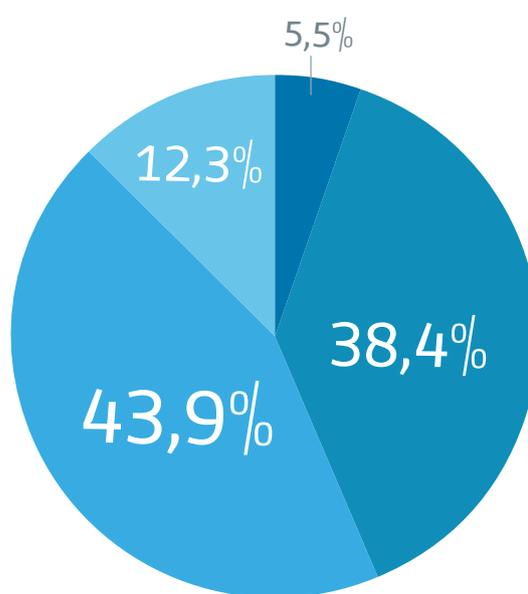
Fuente: CEDEM, Dirección General de Estadística y Censos (Ministerio de Hacienda GCBA), sobre la base de datos del INDEC. Encuesta Permanente de Hogares.

Ocupados en la Ciudad de Buenos Aires por lugar de residencia según nivel de instrucción

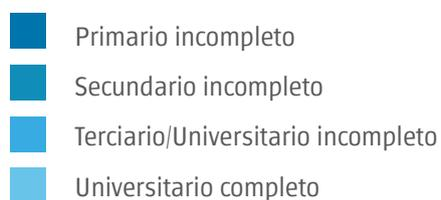
- ▶ Más del 54% ocupados porteños tienen el secundario completo y de ellos casi un 30% son profesionales universitarios. Entre los que provienen de los PGBA sólo un 12% tiene título universitario y un 44% tiene la secundaria completa. En este grupo es importante el porcentaje de ocupados con el secundario incompleto (38,4%).



Residentes en la CABA



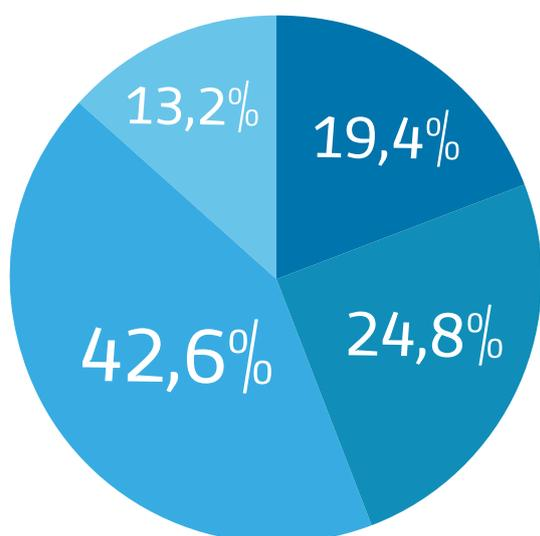
Residentes en los Partidos del GBA



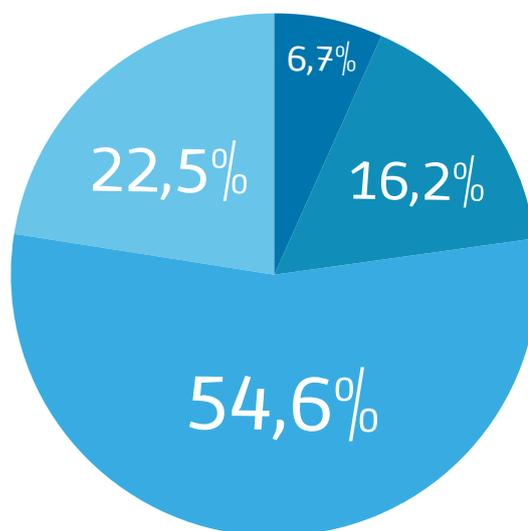
Fuente: CEDEM, Dirección General de Estadística y Censos (Ministerio de Hacienda GCBA), sobre la base de datos del INDEC. Encuesta Permanente de Hogares.

Ocupados en la Ciudad de Buenos Aires por lugar de residencia según nivel de calificación

- ▶ La mayor proporción de puestos de la Ciudad de Buenos Aires está compuesta por operarios (48,6%). Más de la mitad de las personas de los PGBA que trabajan en la Ciudad ocupan estos puestos (54,6%).



Residentes en la CABA



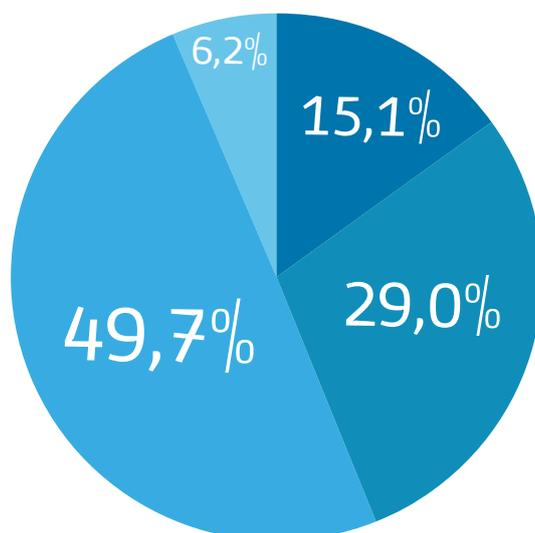
Residentes en los Partidos del GBA



Fuente: CEDEM, Dirección General de Estadística y Censos (Ministerio de Hacienda GCBA), sobre la base de datos del INDEC. Encuesta Permanente de Hogares.

Residentes en la Ciudad de Buenos Aires ocupados en los Partidos del Gran Buenos Aires por nivel de calificación

- ▶ La mitad de los porteños que trabajan en los PGBA ocupan puestos operativos. Con respecto a los que se desempeñan en la Ciudad hay una menor proporción de operarios no calificados y profesionales.



Fuente: CEDEM, Dirección General de Estadística y Censos (Ministerio de Hacienda GCBA), sobre la base de datos del INDEC. Encuesta Permanente de Hogares.

Ocupados en la Ciudad de Buenos Aires por lugar de residencia según tamaño del establecimiento en el que trabajan

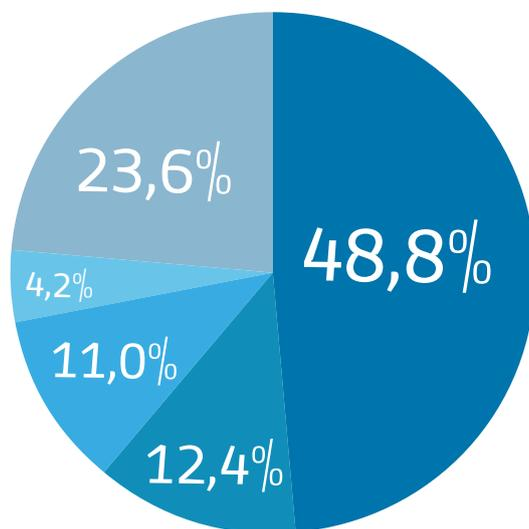
- ▶ Tanto los porteños como los residentes en los PGBA que trabajan en la Ciudad se desempeñan en su mayoría en pequeñas empresas.




Fuente: CEDEM, Dirección General de Estadística y Censos (Ministerio de Hacienda GCBA), sobre la base de datos del INDEC. Encuesta Permanente de Hogares.

Residentes en la Ciudad de Buenos Aires ocupados en los Partidos del Gran Buenos Aires por tamaño de establecimiento en el que trabajan

- ▶ Casi la mitad de los porteños que trabajan en los PGBA, lo hacen en pequeñas empresas (de hasta 10 empleados).



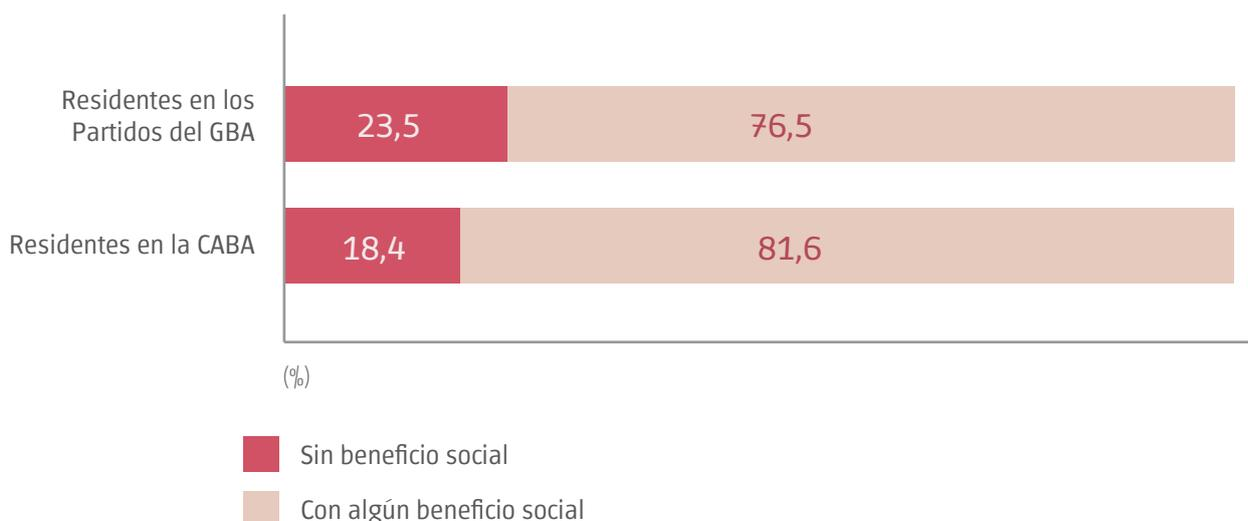
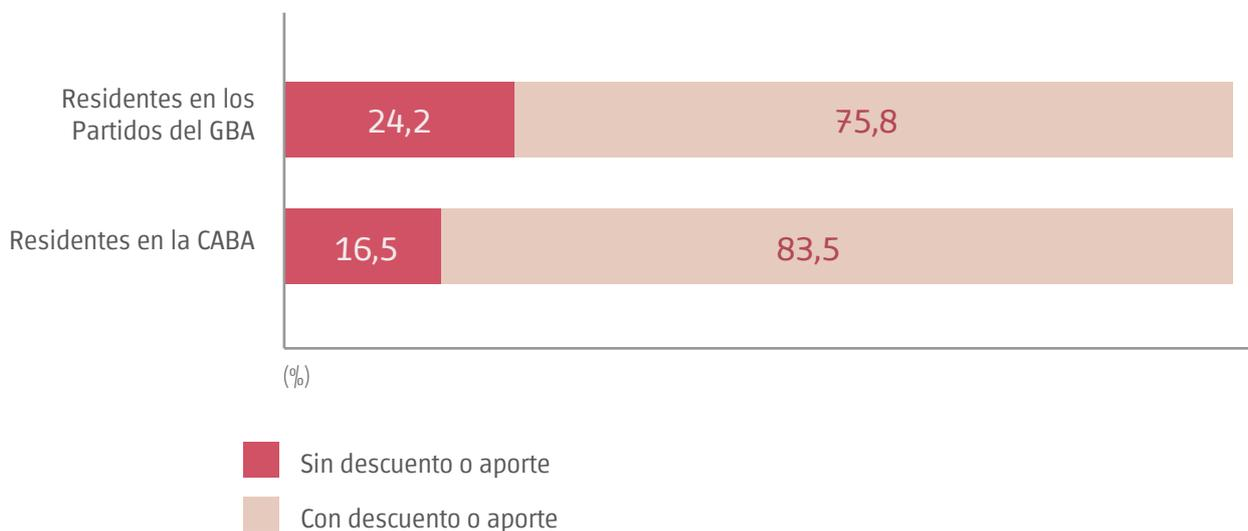
Cantidad de empleados por establecimiento



Fuente: CEDEM, Dirección General de Estadística y Censos (Ministerio de Hacienda GCBA), sobre la base de datos del INDEC. Encuesta Permanente de Hogares.

Asalariados de la Ciudad de Buenos Aires por lugar de residencia según condición de formalidad y acceso a beneficios laborales

► El 24,2% de los residentes de PGBA que trabajan en la Ciudad de Buenos Aires lo hacen en condición de informalidad (no les hacen aportes jubilatorios y tampoco aportan por sí mismos al Sistema de Seguridad Social). Además un 23,5% no tiene beneficios sociales. En el caso de los ocupados porteños estos porcentajes bajan, mejorando su situación laboral.



Nota: los beneficios incluyen vacaciones pagas, aguinaldo, días por enfermedad y obra social.

Fuente: CEDEM, Dirección General de Estadística y Censos (Ministerio de Hacienda GCBA), sobre la base de datos del INDEC. Encuesta Permanente de Hogares.

Ingresos de la ocupación principal de los puestos de la Ciudad de Buenos Aires por lugar de residencia

- ▶ El ingreso promedio de los ocupados de la Ciudad de Buenos Aires es \$ 5.955; los porteños reciben remuneraciones más altas (\$6.621), mientras que los residentes de los partidos del GBA obtienen un 11% menos, trabajando una hora semanal más.
- ▶ En este período, es muy escasa la diferencia entre el ingreso de los porteños ocupados en los PGBA y los que trabajan en Ciudad de Buenos Aires, pero los primeros trabajan 2 horas más por semana.

		Lugar de residencia	
		CABA	PGBA
Lugar de empleo	CABA	\$6.621	\$5.276
	PGBA	\$6.614	\$4.393

Fuente: CEDEM, Dirección General de Estadística y Censos (Ministerio de Hacienda GCBA), sobre la base de datos del INDEC. Encuesta Permanente de Hogares.

Ficha técnica

- ▶ Para la Encuesta Permanente Hogares (EPH) del INDEC, **los ocupados** son personas de 10 años y más que durante un período de referencia (una semana) trabajaron al menos una hora y hayan recibido pago (en dinero o en especie) o no por dicha actividad.
- ▶ También comprende las personas que tienen una ocupación pero que no estaban trabajando temporalmente durante el período de referencia y mantenían un vínculo formal con su empleo. Por ejemplo, por vacaciones, distintos tipos de licencia o suspendidos con pago.
- ▶ El universo de las personas ocupadas abarca todas las categorías ocupacionales: asalariados, patrones, cuentapropistas y trabajadores familiares sin remuneración, independientemente de su situación de formalidad laboral.
- ▶ Para el INDEC el **Gran Buenos Aires** es el área comprendida por la Ciudad de Buenos Aires más los Partidos del Gran Buenos Aires (24 partidos completos): Lomas de Zamora, Quilmes, Lanús, General San Martín, Tres de Febrero, Avellaneda, Morón, San Isidro, Malvinas Argentinas, Vicente López, San Miguel, José C. Paz, Hurlingham, Ituzaingó, La Matanza, Almirante Brown, Merlo, Moreno, Florencio Varela, Tigre, Berazategui, Esteban Echeverría, San Fernando y Ezeiza.
- ▶ Para la desagregación por **actividades económicas** se utilizó la “Clasificación de Actividades Económicas para Encuestas Sociodemográficas. CAES Mercosur 1.0”.
- ▶ En este análisis se utilizaron las ramas más representativas de los puestos de trabajo del GBA: Actividad industrial; Administración, educación y salud públicas; Transporte, comunicación, información, servicios de electricidad, gas, agua y servicios conexos; Actividad comercial; Actividades profesionales, científicas, técnicas y servicios inmobiliarios; Construcción; Enseñanza y salud privadas; Servicios administración y otras actividades de servicios y Servicio doméstico.

También es posible acceder a información estadística sobre la Ciudad de Buenos Aires en **www.estadistica.buenosaires.gob.ar**
Para consultas dirijase al Departamento Documentación y Atención al Usuario a **cdocumentacion_estadistica@buenosaires.gob.ar**



[estadisticaba](https://www.facebook.com/estadisticaba)



[@estadisticaba](https://twitter.com/estadisticaba)